	SUPERINTENDÊNCIA DE VIGILÂNCIA SANITÁRIA/SES-MG			
	Manual			
	Número: MNL-DVMC-057	Revisão: 00	Página: 1/2	Vigência: 15/06/2021
Título: Orientações Gerais para emissão dos Termos de Abertura e Encerramento de Livro de Receituário Geral de Farmácias de Manipulação Utilização do Sistema Eletrônico de Informações SEI!MG				

1 INTRODUÇÃO

Diante da digitalização de novos processos e da variedade de práticas executadas pelas equipes de Vigilância Sanitária, a padronização dos processos no Sistema Eletrônico de Informações (SEI!MG) é essencial para a qualidade, clareza, comunicação adequada e agilidade dos trâmites processuais.

O embasamento legal para a utilização do SEI!MG no Poder Executivo de Minas Gerais encontra-se no Decreto nº. 47.228, de 04 de agosto de 2017. De acordo com essa normativa, a utilização do SEI!MG é obrigatória a todos os órgãos e entidades da administração direta, autárquica e fundacional e facultativa para as empresas estatais desde o dia 1º de janeiro de 2019.

A emissão dos termos de abertura e encerramento de livro de receituário geral de farmácias de manipulação está previsto na Resolução RDC 67/2007.

De forma a otimizar a prestação deste serviço quando realizado pela Vigilância Sanitária do Estado de Minas Gerais, esta Cartilha orienta ao setor regulado como peticioná-lo eletronicamente utilizando o Sistema Eletrônico de Informações (SEI!MG).

2 OBJETIVO

Divulgar orientações sobre os procedimentos para abertura e encerramento de livro de receituário geral de farmácias de manipulação por meio da utilização do SEI!MG.


3 ABRANGÊNCIA

Representantes, cadastrados como usuários externos do SEI!MG, das farmácias inspecionadas pela Vigilância Sanitária do Estado de Minas Gerais, cujo serviço de abertura e encerramento de livros de receituário geral informatizado não foi descentralizado para a Vigilância Sanitária municipal.

CÓPIA INFORMATIVA VÁLIDA POR 24 HORAS APÓS IMPRESSÃO.

A INUTILIZAÇÃO É RESPONSABILIDADE DO USUÁRIO.

Impresso em: 05/07/2021 08:53

	SUPERINTENDÊNCIA DE VIGILÂNCIA SANITÁRIA/SES-MG			
	Manual			
	Número: MNL-DVMC-057	Revisão: 00	Página: 2/2	Vigência: 15/06/2021
Título: Orientações Gerais para emissão dos Termos de Abertura e Encerramento de Livro de Receituário Geral de Farmácias de Manipulação Utilização do Sistema Eletrônico de Informações SEI!MG				

4 REFERÊNCIAS

- Portaria MS nº 344, de 12 de maio de 1998: Aprova o Regulamento Técnico sobre substâncias e medicamentos sujeitos a controle especial.
- Resolução RDC nº 67, de 8 de outubro de 2007: Dispõe sobre Boas Práticas de Manipulação de Preparações Magistrais e Oficiais para Uso Humano em farmácias.

5 ANEXO

Documento: Peticionamento de abertura e encerramento de livros de receituário geral informatizado no Sistema Eletrônico de Informações (SEI!MG).

6 SÍMBOLOS E ABREVIATURAS

SEI!MG: Sistema Eletrônico de Informações do Estado de Minas Gerais


7 HISTÓRICO DE REVISÃO

Nº. da Revisão	Item	Alterações
00	N/A	Emissão Inicial

8 APROVAÇÃO

Responsabilidade	Nome	Cargo/Função	Data
Elaborado por:	Ailton Robson Coelho	Coordenador	15/06/2021
	Ana Paula Campos Silva	EPGS	

CÓPIA INFORMATIVA VÁLIDA POR 24 HORAS APÓS IMPRESSÃO.
A INUTILIZAÇÃO É RESPONSABILIDADE DO USUÁRIO.
Impresso em: 05/07/2021 08:53

	SUPERINTENDÊNCIA DE VIGILÂNCIA SANITÁRIA/SES-MG			
	Manual			
	Número: MNL-DVMC-057	Revisão: 00	Página: 3/2	Vigência: 15/06/2021
Título: Orientações Gerais para emissão dos Termos de Abertura e Encerramento de Livro de Receituário Geral de Farmácias de Manipulação Utilização do Sistema Eletrônico de Informações SEI!MG				

	Aramuni		
Verificado por:	Eva Irena Kurek	Coordenadora de Gestão da Qualidade	
Aprovado por:	Filipe Curzio Laguardia Alessandro de Souza Melo	Superintendente de Vigilância Sanitária Diretor de Vigilância em medicamentos e Congêneres	



GOVERNO DO ESTADO DE MINAS GERAIS
SECRETARIA DE ESTADO DE SAÚDE
Subsecretaria de Vigilância em Saúde
Superintendência de Vigilância Sanitária

ORIENTAÇÕES GERAIS:

Peticionamento de abertura e encerramento de livros de receituário geral informatizado no Sistema Eletrônico de Informações (SEI!MG).



**Secretaria de Estado de Saúde de Minas Gerais
Subsecretaria de Vigilância em Saúde
Superintendência de Vigilância Sanitária
junho de 2021 – 1ª edição**



GOVERNO DO ESTADO DE MINAS GERAIS
SECRETARIA DE ESTADO DE SAÚDE
Subsecretaria de Vigilância em Saúde
Superintendência de Vigilância Sanitária

Romeu Zema Neto
Governador do estado de Minas Gerais

Paulo Eduardo Rocha Brant
Vice-governador do estado de Minas Gerais

Fábio Baccheretti Vitor
Secretário de saúde do estado de Minas Gerais

Janaína Passos de Paula
Subsecretária de Vigilância em Saúde

Filipe Curzio Laguardia
Superintendente de Vigilância Sanitária

Ângela Ferreira Vieira
Diretora de Vigilância em Alimentos e Vigilância Ambiental

Renata França Leitão de Almeida
Diretora de Vigilância em Estrutura Física:

Alessandro de Souza Melo
Diretor de Vigilância em Medicamentos e Congêneres

Anderson Macêdo Ramos
Diretor de Vigilância em Serviços de Saúde

Elaborado por:
Ailton Robson Coelho Miranda
Coordenador de Ações descentralizadas em Medicamentos

Ana Paula Campos da Silva Aramuni
Autoridade Sanitária e Especialista em Políticas e Gestão da Saúde



SUMÁRIO

1 - INTRODUÇÃO	2
2 - USUÁRIO EXTERNO.....	3
2.1 Cadastro de usuário externo no SEI!MG	3
2.2 Criação de Peticionamento Novo - SES: Abertura e encerramento de livros de receituário Geral informatizado.	5
2.3 Peticionamento Intercorrente	10
Anexo I: Petição em Forma de Ofício para solicitação de Emissão de Termo de Abertura de Livro de Receituário Geral de farmácias de manipulação	14
Anexo II: Petição em Forma de Ofício para solicitação de Emissão de Termo de Encerramento de Livro de Receituário Geral de farmácias de manipulação	15
Anexo III - Como fazer o recolhimento da taxa de abertura e encerramento de livros de estabelecimento sujeito a controle sanitário?	16
REFERÊNCIAS	17



1 - INTRODUÇÃO

Este manual objetiva instruir as farmácias de manipulação quanto aos procedimentos necessários para solicitação de emissão de Termos de Abertura e de Encerramento de Livro de Receituário Geral de farmácias de manipulação, lavrados pela Autoridade Sanitária, em atendimento ao item 8.3.1 do Anexo I da Resolução RDC 67/2007, via Sistema Eletrônico de Informações do Governo do Estado de Minas Gerais (SEI!MG).

O SEI!MG é um sistema de gestão de processos e documentos arquivísticos eletrônicos. Por meio dele os interessados podem realizar o peticionamento eletrônico, um recurso que possibilita que uma solicitação seja protocolada e enviada por meio eletrônico ao órgão público de interesse.

O setor regulado pode ter acesso ao Sistema SEI!MG mediante solicitação de cadastro para a modalidade “Usuário Externo”. Ao fazer o cadastro, há duas possibilidades de realizar o peticionamento eletrônico:

- 1) Peticionamento novo: em que o requerente abre um processo para iniciar um processo de formalização de solicitação;
- 2) Peticionamento intercorrente: aquele em que o requerente já abriu um processo anteriormente e necessita fazer a inclusão de novos documentos no processo para fins de cumprimento de exigências.

Ao peticionar, o requerente fornece as informações necessárias a partir do preenchimento de formulários específicos e da inserção de documentos, podendo acompanhar o andamento da sua solicitação. Essa proposta visa facilitar a troca de informações e agilizar o trâmite processual, dispensando a presença física do interessado nos pontos de atendimento.

Este manual destinado aos usuários externos apresenta os procedimentos para realizar o cadastro no SEI!MG; a criação de peticionamento novo; Emissão de Termos de Abertura e de Encerramento de Livro de Receituário Geral de farmácias de manipulação, lavrados pela Autoridade Sanitária; e a criação de peticionamento intercorrente.

2 - USUÁRIO EXTERNO

2.1 Cadastro de usuário externo no SEI!MG



O **Usuário Externo** é qualquer pessoa natural externa ao Governo do Estado de Minas Gerais que, mediante cadastro prévio, está autorizada a ter acesso ao SEI!MG para a prática de atos processuais em nome próprio ou na qualidade de representante de pessoa jurídica ou de pessoa natural

Para realizar o peticionamento no SEI!MG, um representante do estabelecimento deve ser cadastrado como Usuário Externo.

OBS.: Esse cadastro deve ser realizado apenas uma vez e por apenas um representante por estabelecimento.

O cadastro como Usuário Externo no SEI!MG é de inteira responsabilidade da pessoa física que opera o sistema, tendo como consequência a responsabilização pelas ações efetuadas, as quais poderão ser passíveis de apuração civil, penal e administrativa. Para tanto, cabe ressaltar que as informações do usuário e sua senha são pessoais e intransferíveis.

Caso o estabelecimento já possua um usuário cadastrado no SEI!MG, esta etapa pode ser desconsiderada, seguindo para o tópico 2.2 - Criação de Peticionamento Novo.

2.1.1. Para o cadastro do usuário externo, acesse o *link*:

www.sei.mg.gov.br/usuarioexterno

2.1.2. Após acessar o *link*, selecione a opção “Clique aqui se você ainda não está cadastrado”, conforme Figura 1:

Figura 1. Dados iniciais para cadastro de usuário externo

2.1.3. Na nova tela que será aberta (Figura 2), leia atentamente as instruções quanto aos documentos necessários para cadastro do Usuário Externo.

2.1.4. Envie os documentos por *e-mail* para sei@saude.mg.gov.br. Os documentos podem ser enviados com ou sem Certificado Digital

2.1.5. Após ler atentamente as instruções, clique em “Clique aqui para continuar”.

A imagem mostra a página de instruções para o cadastro de usuário externo no sistema SEI. O título é "Cadastro de Usuário Externo". O texto explica que o cadastro é destinado a usuários externos que participam de processos administrativos. Há uma observação sobre a liberação do cadastro e um link para a área responsável. As instruções são divididas em duas partes: "1. Com Certificado Digital" e "2. Sem Certificado Digital", cada uma com uma lista de documentos necessários. Há uma seção de "ATENÇÃO" com orientações sobre o uso do certificado digital. No final, há um link "CLIQUE AQUI PARA CONTINUAR" e uma observação sobre a aceitação dos termos e condições. Um link "Clique aqui para continuar" está destacado com um retângulo vermelho.

Cadastro de Usuário Externo

Cadastro destinado a usuários externos que participem de processos administrativos junto ao Governo do Estado de Minas Gerais, independente de vinculação a determinada pessoa jurídica, para fins de petição e intimações eletrônicas, visualização de processos com restrição de acesso aos interessados e assinatura de contratos, convênios, termos, acordos e outros instrumentos congêneres.

Para que ocorra a liberação do cadastro como Usuário Externo no SEI, o usuário deverá enviar por e-mail os documentos descritos nos itens 1 ou 2, para área responsável ([Clique Aqui](#)). Exceto SEE.

Obs: Caso seja uma solicitação da Secretaria Estadual de Educação (SEE Clique Aqui)

Manter em cópia o e-mail cadastroseim@outlook.com

1. Com Certificado Digital

- Enviar o PDF do Termo de Concordância e Veracidade ([Clique Aqui](#)) assinado por meio do software Adobe Acrobat Reader, conforme procedimento próprio ([CLIQUE AQUI](#));
- Cópia digitalizada de procuração, termo de posse, ata ou outro documento digitalizado caso o Usuário Externo esteja representando alguma organização pública ou privada;

ATENÇÃO:

Caso esteja realizado o procedimento com o certificado digital em hipótese alguma imprima o Termo para assinar e depois escanear.

Baixe o arquivo preencha os campos destacados, utilizando o software Adobe Acrobat Reader com seu Certificado Digital ICP-Brasil e assine.

Após a assinatura salve o PDF assinado digitalmente e em seguida, o envie para o setor responsável ([Clique Aqui](#))

2. Sem Certificado Digital

- Cópia digitalizada do Termo de Declaração de Concordância e Veracidade preenchido e assinado ([Clique Aqui](#)). O original desse documento deverá ficar de posse do usuário e poderá ser solicitado pela administração pública quando necessário;
- Cópia digitalizada de documento de identificação civil no qual conste CPF;
- Cópia digitalizada de procuração, termo de posse, ata ou outro documento digitalizado caso o Usuário Externo esteja representando alguma organização pública ou privada;
- Autorretrato (Selfie) segurando o documento de identificação. Ex: (CNH, CI, PASSAPORTE, Etc.)

CLIQUE AQUI PARA CONTINUAR

Obs.:
Os documentos deverão ser encaminhados por meio do e-mail que foi cadastrado no SISTEMA.

A realização do cadastro como Usuário Externo no SEI importará na aceitação de todos os termos e condições que regem o processo eletrônico, conforme [Decreto nº 47.222, de 26/06/2017](#), a instituição do SEI conforme [Decreto nº 47.228, de 04/08/2017](#) e demais normas aplicáveis, admitindo como válida a assinatura eletrônica na modalidade cadastrada (login/senha), tendo como consequência a responsabilidade pelo uso indevido das ações efetuadas, as quais serão passíveis de apuração civil, penal e administrativa.

[Clique aqui para continuar](#)

Figura 2. Instruções para novo cadastro

2.1.6. Preencha todos os dados do formulário que aparecerá (Figura 3), com suas informações pessoais.

A imagem mostra o formulário de cadastro de usuário externo no sistema SEI. O formulário é dividido em duas seções principais: "Dados Cadastrais" e "Dados de Autenticação". A seção "Dados Cadastrais" contém campos para nome do representante, CPF, RG, telefone fixo, telefone celular, endereço residencial, complemento, bairro, país, estado, cidade e CEP. A seção "Dados de Autenticação" contém campos para e-mail, senha e confirmação de senha. Há também uma imagem de segurança com o código "0606" e um campo para digitar o código da imagem ao lado. Um botão "Enviar" está destacado com um retângulo vermelho.

GOVERNO DO ESTADO DE MINAS GERAIS

sei Publicações Eletrônicas

Cadastro de Usuário Externo

Dados Cadastrais

Nome do Representante:

CPF: RG: ☐ Estrangeiro

Telefone Fixo: Telefone Celular: Órgão Expedidor:

Endereço Residencial:

Complemento: Bairro:

País: Estado: Cidade: CEP:

Dados de Autenticação

E-mail:

Senha (no mínimo 8 caracteres com letras e números):

Confirmar Senha:

Digite o código da imagem ao lado

Figura 3. Cadastro usuário externo

2.1.6.1. No campo “Dados cadastrais”, indique o *e-mail* utilizado para enviar os documentos, e crie sua senha, conforme as regras de criação indicadas na tela.

Observação: O *e-mail* informado neste formulário será utilizado para *login* no sistema para procedimentos de confirmação do cadastro e recuperação de senha. Portanto, certifique-se de que o *e-mail* informado está correto e válido.

2.1.6.2. Conforme destacado na Figura 3, após criada e confirmada a senha, clique em “Enviar”.

2.1.6.3. Aparecerá a mensagem: “IMPORTANTE: As instruções para ativar o seu cadastro foram encaminhadas para o seu e-mail.”

2.1.7. Ao concluir este procedimento, acesse o *e-mail* indicado no formulário de dados cadastrais e verifique se recebeu a confirmação de solicitação de cadastro. Caso o e-mail de confirmação não conste na caixa de entrada, verifique nas caixas de *spam* ou lixo eletrônico.

2.1.7.1. Na hipótese do não recebimento do *e-mail* de confirmação, a equipe de atendimento ao usuário do SEI!MG deverá ser acionada, pelo e-mail: atendimentosei@planejamento.mg.gov.br.

Em caso de dúvidas, consultar o “Manual do Usuário Externo”, disponível no link: <http://www.planejamento.mg.gov.br/pagina/gestao-governamental/sei/sistema-eletronico-de-informacoes> > “Usuário Externo”.

2.1.7.2. Recebida a confirmação de solicitação, leia atentamente as instruções do *e-mail*.

2.2 Criação de Peticionamento Novo - SES: Abertura e Encerramento de Livros de Receituário Geral Informatizado.

Após a conclusão do cadastro, o usuário deverá realizar um peticionamento eletrônico no SEI!MG.

2.2.1. Acesse o link www.sei.mg.gov.br/usuarioexterno e realize o *login* no sistema.

2.2.2. Para criar o processo de peticionamento, clique no *menu* à esquerda da tela inicial, em “Peticionamento” e em seguida em “Processo novo”, conforme Figura 4:

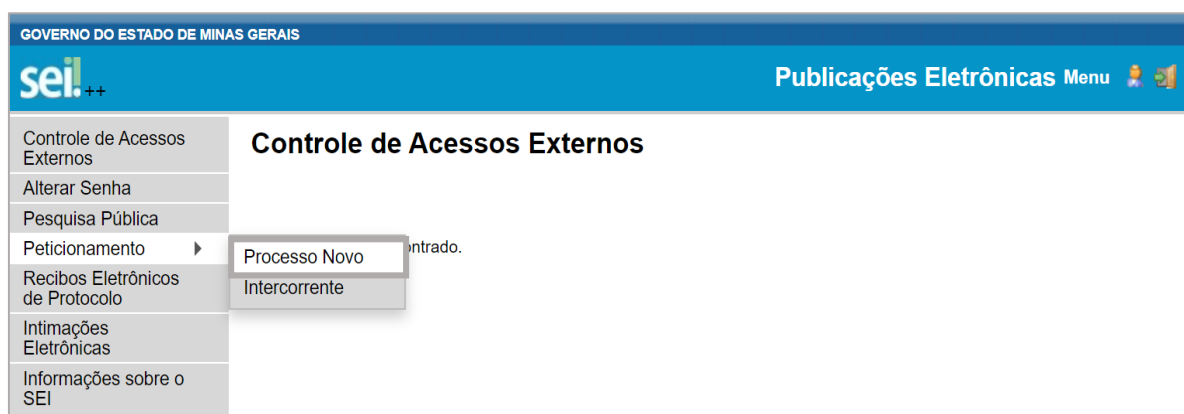


Figura 4. Peticionamento novo

2.2.3. Em seguida, clique no tipo de processo: “**SES: Abertura e Encerramento de Livros de Receituário Geral**”.

2.2.3.1. O tipo de processo **SES: Abertura e Encerramento de Livros de Receituário Geral**, disponibilizado no SEI!MG é um serviço eletrônico prestado para as farmácias de manipulação, cuja responsabilidade da inspeção é da Vigilância Sanitária Estadual.

2.2.4. Na próxima tela (Figura 5), aparecerão três subdivisões: “Orientações sobre o Tipo de Processo”; “Formulário de Peticionamento”; e “Documentos”.


Tipo de Processo: SES - Abertura e Encerramento de Livros de Receituário Geral

Orientações sobre o Tipo de Processo

O peticionamento “SES: Abertura e encerramento de livros de receituário Geral informatizado” é um serviço que deve ser realizado prioritariamente pelo município. Só utilize este formulário se a inspeção no estabelecimento for realizada pela Vigilância Sanitária Estadual. Mais informações em <http://vigilancia.saude.mg.gov.br/index.php/vigilancia-sanitaria/> Antes de iniciar o peticionamento, procure a vigilância sanitária municipal para orientação sobre a competência.


Formulário de Peticionamento



Especificação (resumo limitado a 50 caracteres):

Interessado: 


Documentos


Os documentos devem ser carregados abaixo, sendo de sua exclusiva responsabilidade a conformidade entre os dados informados e os documentos. Os Níveis de Acesso que forem indicados abaixo estarão condicionados à análise por servidor público, que poderá alterá-los a qualquer momento sem necessidade de prévio aviso.



Documento Principal:  Termo de Abertura de Livro de Receituário Geral (clique aqui para editar conteúdo)


Nível de Acesso:  Restrito Hipótese Legal:  Informação Pessoal (Art. 31 da Lei nº 12.527/2011)

Documentos Essenciais (40 Mb):
 Nenhum arquivo selecionado

Tipo de Documento: 


Complemento do Tipo de Documento: 


Nível de Acesso:  Restrito Hipótese Legal:  Informação Pessoal (Art. 31 da Lei nº 12.527/2011)



Formato:  ☐ Nato-digital ☐ Digitalizado


Nome do Arquivo	Data	Tamanho	Documento	Nível de Acesso	Formato	Ações
-----------------	------	---------	-----------	-----------------	---------	-------

Documentos Complementares (40 Mb):
 Nenhum arquivo selecionado

Tipo de Documento: 

Complemento do Tipo de Documento: 

Nível de Acesso:  Restrito Hipótese Legal:  Informação Pessoal (Art. 31 da Lei nº 12.527/2011)

Formato:  ☐ Nato-digital ☐ Digitalizado

Nome do Arquivo	Data	Tamanho	Documento	Nível de Acesso	Formato	Ações
-----------------	------	---------	-----------	-----------------	---------	-------

Figura 5. Processo SEI!MG “**SES: Abertura e encerramento de livros de receituário geral**”

A subdivisão “Orientações sobre o Tipo de Processo” é apenas informativa e contém instruções sobre o procedimento que está sendo realizado, conforme texto:

ATENÇÃO: A emissão dos termos de abertura e encerramento de livros de receituário Geral informatizado” é um serviço que deve ser realizado prioritariamente pelo município. Só utilize este peticionamento SEI se a inspeção no estabelecimento for realizada pela Vigilância Sanitária Estadual. Mais informações em <http://vigilancia.saude.mg.gov.br/index.php/vigilancia-sanitaria/>

2.2.5. Na subdivisão “Formulário de Peticionamento”, preencha o campo “**Especificação**” com informações sobre o processo, de modo a fornecer o maior número de dados para a posterior análise.

2.2.6. Na subdivisão “Documentos” deve ser inserida toda a documentação que será remetida à Superintendência de Vigilância Sanitária por meio do processo de peticionamento, que compreende o documento principal, os documentos essenciais e os complementares.

2.2.7. O campo “**Documento Principal**” (Figura 5) é um documento pré-formatado que deverá ser editado pelo usuário. Trata-se do formulário de solicitação de Emissão de Termo de Abertura de Livro de Receituário Geral de farmácias de manipulação.

2.2.8. Ao clicar no botão Documento Principal: “**SES: Termo de Abertura de Livro de Receituário Geral**” será aberta uma janela (Figura 6) com o formulário de solicitação e ferramentas para editar o texto. Preencha o formulário no próprio sistema com os dados solicitados.

2.2.9. Após o preenchimento do documento, clique no botão “Salvar” (em destaque Figura 6). Após salvar, feche essa janela.



Termo de Abertura de Livro de Receituário Geral	
Nome do estabelecimento:	
CNPJ:	
Endereço:	
Logradouro:	
Número:	
Complemento:	
Bairro:	
CEP:	
Município:	
UF:	
Nome do Farmacêutico Responsável Técnico:	
Inscrição no Conselho Regional de Farmácia N°:	
Endereço do Farmacêutico Responsável Técnico:	
Logradouro:	
Número:	
Complemento:	
Bairro:	
CEP:	
Município:	
UF:	
OBSERVAÇÃO:	
NOTA: No campo observação o estabelecimento poderá acrescentar quaisquer informações que julgar importantes.	

Figura 6. Formulário de solicitação

2.2.10. No campo **Documentos Essenciais**, devem ser incluídos os seguintes documentos:

I – Ofício com a Solicitação de Emissão de Termo de Abertura de Livro de Receituário Geral de farmácias de manipulação, conforme modelo disponível no Anexo I deste documento. O farmacêutico possui a opção de elaborar o documento eletronicamente, assiná-lo também eletronicamente e anexar ao processo. Alternativamente, o estabelecimento pode imprimir o Ofício, assinar manualmente, digitalizar e anexar ao processo SEI.

II - Comprovante de pagamento da Taxa de Expediente referente à abertura e baixa de livro por meio de Documento de Arrecadação Estadual (DAE).

Observação: no caso de dúvidas como emitir o Documento de Arrecadação Estadual (DAE), favor consultar o Anexo III deste documento: **Como fazer o recolhimento da taxa de abertura e encerramento de livros de estabelecimento sujeito a controle sanitário.**

Observação: Para facilitar o processo de inclusão dos documentos, é aconselhável que os mesmos já estejam digitalizados no próprio computador que está sendo usado para o peticionamento. É obrigatória a apresentação de pelo menos um documento de cada tipo relacionado anteriormente.

2.2.10.1. Estes documentos devem estar digitalizados e salvos no sistema de arquivamento do equipamento, a partir do qual está sendo solicitado o serviço, sendo a inserção realizada de acordo com os próximos passos.

2.2.11. Para anexação dos documentos, selecione a opção “Escolher arquivo” (Figura 5), localize o arquivo em seu computador e clique em “Abrir”.

Observação: São compatíveis apenas arquivos com as extensões: 7z, bz2, csv, gz, html, jpeg, jpg, json, mp4, mpeg, mpg, odp, ods, ogg, ogv, pdf, svg, tar, tgz, txt, xml, zip.

O tamanho máximo de cada documento é 40 Mb. Caso o volume de arquivos supere o tamanho de 40 Mb, estes devem ser inseridos em partes de até 40 Mb.

2.2.12. No campo seguinte (Figura 7) escolha o “Tipo de documento” conforme orientado no item 10 e, em seguida, informe uma breve descrição do documento no campo “Complemento do Tipo de Documento”. Por exemplo, o complemento do documento Ofício pode ser “Abertura de Livro de Receituário Geral”.

2.2.13. Selecione a opção “Nato-digital” se o arquivo a ser carregado foi criado originalmente em meio eletrônico, ou selecione a opção “Digitalizado” se o arquivo a ser carregado é oriundo da digitalização de um documento em papel, quando impresso. Selecionada a opção adequada, clique em “Adicionar”.

Obs.: No caso de documentos digitalizados, escolha a “Conferência com o documento digitalizado, conforme Figura 7.

A imagem mostra a interface de upload de documentos digitalizados. No topo, há uma seção "Documentos Complementares (40 Mb):" com um botão "Escolher arquivo" e o texto "Nenhum arquivo selecionado". Abaixo, há dois campos: "Tipo de Documento:" com uma seta para baixo e "Complemento do Tipo de Documento:" com um campo de texto. Seguem os campos "Nível de Acesso:" (com o valor "Restrito") e "Hipótese Legal:" (com o valor "Informação Pessoal (Art. 31 da Lei nº 12.527/2011)"). Abaixo disso, há o campo "Formato:" com duas opções: "Nato-digital" (desselecionada) e "Digitalizado" (selecionada). À direita, há um campo "Conferência com o documento digitalizado:" com uma seta para baixo, e um botão "Adicionar" ao lado. Abaixo disso, há uma tabela com as seguintes colunas: "Nome do Arquivo", "Data", "Tam", "Formato" e "Ações". A tabela está vazia. No canto inferior direito, há dois botões: "Petitionar" (destacado com um retângulo vermelho) e "Voltar".

Figura 7. Conferência com o documento digitalizado

2.2.14. Após conferir devidamente os dados, clique no botão “Petitionar” (no canto superior ou inferior direito da tela) para concluir o processo.

2.2.15. O sistema não habilitará o botão “Petitionar” enquanto não forem inseridos o documento principal e os documentos complementares (obrigatórios)

2.2.16. Para assinar eletronicamente a petição, informe seu “Cargo/Função” (caso ainda não esteja disponível no respectivo campo), digite sua senha e clique em “Assinar” (Figura 8).

Observação: A senha solicitada deverá ser a mesma utilizada para acessar o SEI!MG.

Concluir Peticionamento - Assinatura Eletrônica

A confirmação de sua senha de acesso iniciará o peticionamento e importa na aceitação dos termos e condições que regem o processo eletrônico, além do disposto no credenciamento prévio, e na assinatura dos documentos nato-digiais e declaração de que são autênticos os digitalizados, sendo responsável civil, penal e administrativamente pelo uso indevido. Ainda, são de sua exclusiva responsabilidade: a conformidade entre os dados informados e os documentos; a conservação dos originais em papel de documentos digitalizados até que decaia o direito de revisão dos atos praticados no processo, para que, caso solicitado, sejam apresentados para qualquer tipo de conferência; a realização por meio eletrônico de todos os atos e comunicações processuais com o próprio Usuário Externo ou, por seu intermédio, com a entidade porventura representada; a observância de que os atos processuais se consideram realizados no dia e hora do recebimento pelo SEI, considerando-se tempestivos os praticados até as 23h59min59s do último dia do prazo, considerado sempre o horário oficial de Brasília, independente do fuso horário em que se encontra a consulta periódica ao SEI a fim de verificar o recebimento de intimações eletrônicas.

Usuário Externo:

Cargo/Função:

Selecione Cargo/Função

Senha de Acesso ao SEI:

Assinar Fughar

Figura 8. Concluir peticionamento

2.2.17. Após a assinatura, o SEI!MG gera o Recibo Eletrônico de Protocolo com os dados do peticionamento, incluindo o número do processo que poderá ser utilizado para consultas ao seu andamento.

2.2.18. O usuário também receberá um e-mail confirmando a realização do peticionamento. Todos os recibos podem ser consultados clicando na guia “Recibos Eletrônicos de Protocolo”.

2.2.19. A Vigilância Sanitária estadual, caso seja de sua responsabilidade, irá emitir o termo de abertura pelo mesmo processo SEI e disponibilizar acesso ao usuário externo SEI do estabelecimento.

2.2.20. Negativas, solicitações de informações e/ou orientações serão realizadas por meio do mesmo processo SEI.

Em caso de dúvidas, consultar o “Manual do Usuário Externo”, disponível no item “Usuário externo” do link: <http://www.planejamento.mg.gov.br/pagina/gestao-governamental/sei/sistema-eletronico-de-informacoes>

2.3 Peticionamento Intercorrente



O **Peticionamento Intercorrente** é uma funcionalidade em que os usuários externos têm a possibilidade de protocolar documentos em processos já existentes no SEI!MG.

O processo intercorrente deve ser utilizado para solicitação dos Termos de Encerramento dos Livros.

Para realizar o peticionamento intercorrente, siga os seguintes passos:

2.3.1. Acesse o link www.sei.mg.gov.br/usuarioexterno e realize o login no sistema.

2.3.2. Para acessar o processo SEI!MG clique em “Controle de Acessos Externos”, no menu à esquerda da tela inicial, conforme Figura 9.

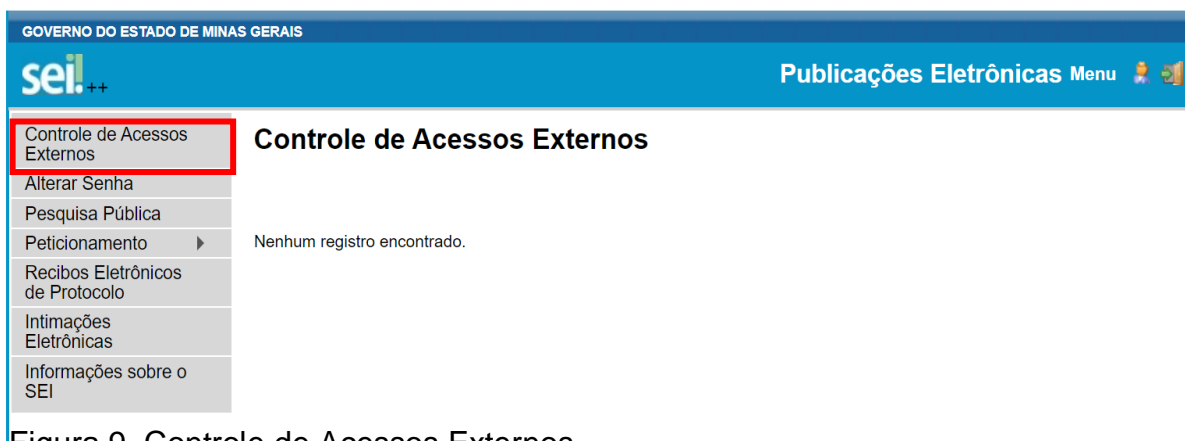


Figura 9. Controle de Acessos Externos

2.3.3. Serão exibidos os processos nos quais o usuário externo tem acesso. Clique no processo desejado, atentando-se para sempre utilizar o mesmo processo SEI no qual foi solicitado o Termo de Abertura, e selecione a opção: Peticionamento Intercorrente (Figura 10).

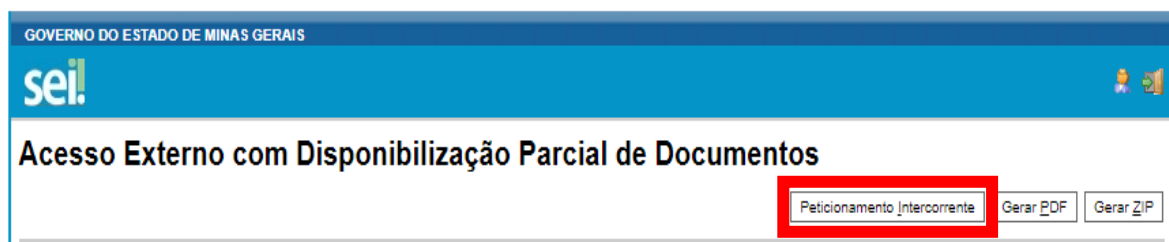


Figura 10. Peticionamento Intercorrente

2.3.4. Quando se tratar de Solicitação de Emissão de Termo de Encerramento de Livro de Receituário Geral de farmácias de manipulação, deve-se utilizar o campo “Documentos” para inserir os seguintes documentos, que já devem estar disponíveis no equipamento utilizado pelo usuário para solicitação do serviço:

I - Arquivo PDF com o livro de receituário Geral emitido pelo sistema informatizado da farmácia contendo todas as movimentações de entradas de prescrições no Livro de Receituário Geral.

Conforme disposto no item 8.3.2 do Anexo I da Resolução RDC 67/2007, este documento deve conter, no mínimo, os seguintes itens:

- a) Número de ordem do Livro de Receituário;
- b) Nome e endereço do paciente ou a localização do leito hospitalar para os casos de internação;
- c) Nome do prescritor e nº de registro no respectivo conselho de classe;
- d) Descrição da formulação contendo todos os componentes e concentrações;
- e) Data do aviamento.

II - Ofício com a Solicitação de Emissão de Termo de encerramento de Livro de Receituário Geral de farmácias de manipulação, conforme modelo disponível no Anexo II deste documento. O farmacêutico possui a opção de elaborar o documento eletronicamente, assiná-lo também eletronicamente e anexar ao processo. Alternativamente, o estabelecimento pode imprimir o Ofício, assinar manualmente, digitalizar e anexar ao processo SEI.

III - Comprovante de pagamento da Taxa de Expediente referente à abertura e baixa de livro por meio de Documento de Arrecadação Estadual (DAE).

Observação: no caso de dúvidas como emitir o Documento de Arrecadação Estadual (DAE), favor consultar o Anexo III deste documento: **Como fazer o recolhimento da taxa de abertura e encerramento de livros de estabelecimento sujeito ao controle sanitário.**

2.3.5. Na tela seguinte (Figura 11), preencha os campos com informações sobre o documento que está incluindo. Para anexar o documento, siga os passos acima descritos no peticionamento novo, a partir do item 11.

2.3.6. Após conferir devidamente os dados, clique no botão “Peticionar” para concluir a inclusão dos documentos (Figura 11).

Anexo I: Petição em Forma de Ofício para solicitação de Emissão de Termo de Abertura de Livro de Receituário Geral de farmácias de manipulação

Petição em forma de Ofício

Eu <nome do representante do estabelecimento>, solicito a emissão do Termo de Abertura de Livro de Receituário Geral do estabelecimento <nome fantasia do estabelecimento>, razão social < razão social do estabelecimento>, CNPJ <número do Cadastro Nacional de Pessoa Jurídica>, localizado(a) à <logradouro, número, complemento, bairro, município, UF>, conforme determinação do item 8.3.1 do Anexo I da Resolução RDC 67/2007.

Município, <dia> de <mês> de <ano>.

Assinatura do Responsável Técnico

Anexo II: Petição em Forma de Ofício para solicitação de Emissão de Termo de Encerramento de Livro de Receituário Geral de farmácias de manipulação

Petição em forma de Ofício

Eu <nome do representante do estabelecimento>, solicito a emissão do Termo de Fechamento do Livro de Receituário Geral, referente ao ano <informar o ano>, do estabelecimento <nome fantasia do estabelecimento>, razão social <razão social do estabelecimento>, CNPJ <número do Cadastro Nacional de Pessoa Jurídica>, localizado(a) à <logradouro, número, complemento, bairro, município, UF>, conforme determinação do item 8.3.1 do Anexo I da Resolução RDC 67/2007. Junto a este ofício encaminho o livro contendo <informar o número de páginas> páginas, emitido pelo sistema <informar o nome do sistema que gerou o livro>.

Município, <dia> de <mês> de <ano>.

Assinatura do Responsável Técnico

Anexo III - Como fazer o recolhimento da taxa de abertura e encerramento de livros de estabelecimento sujeito a controle sanitário?

Passo a Passo para preencher e imprimir o formulário **DAE – Documento de Arrecadação Estadual**

1 – Entrar no site da Fazenda: **www.fazenda.mg.gov.br**

2 – Na página inicial clique em: **Documento de Arrecadação**

3 – Na tela **Documento de arrecadação – Emissão de Documento de Arrecadação** selecionar **Receita de outros Órgãos**

4 – Preencher as informações solicitadas:

Tipo de identificação: selecionar CPF ou CNPJ

No campo **Identificação:** preencher com o número do CPF ou CNPJ

No campo **Órgão Público** selecionar **Fundo Estadual de Saúde**

No campo **Serviço do Órgão Público** selecionar **Abertura ou baixa de livros – REC PROPRIO**

5 – Na página seguinte preencher as informações solicitadas:

O **Período de referência término** e **Data de pagamento** serão preenchidos automaticamente.

Valores à recolher:

Valor da Receita – 10 UFEMG, reajustada em 1º de janeiro de cada ano. Vide item 3.3.4 da Tabela A da Lei Estadual nº 6.763/1975.

Não é necessário preencher o **Valor multa** nem o **Valor juros**

O valor a recolher será preenchido automaticamente, basta clicar com o cursor no campo correspondente

Também não será necessário preencher o campo **Informações complementares**

6 – Clique em continuar

7 – Efetuar o pagamento e enviar o comprovante de pagamento no processo SEI sobre abertura e encerramento do livro de receituário Geral.

REFERÊNCIAS

GOVERNO DO ESTADO DE MINAS GERAIS. Lei Estadual nº 6.763, de 26 de dezembro de 1975: Consolida a Legislação Tributária do Estado de Minas Gerais e dá outras providências. Disponível em: <https://www.almg.gov.br/consulte/legislacao/completa/completa-nova-min.html?tipo=LEI&num=6763&ano=1975>

GOVERNO DO ESTADO DE MINAS GERAIS. Secretaria de Estado de Planejamento e Gestão. Coordenação do SEI-MG. SEI!MG. 2ª edição. Janeiro, 2019. 26p. Disponível em: <http://planejamento.mg.gov.br/pagina/gestao-governamental/sei/sistema-eletronico-de-informacoes>. Acesso em: 09 out 2019.

GOVERNO DO ESTADO DE MINAS GERAIS. Secretaria de Estado de Saúde de Minas Gerais. Superintendência de Vigilância Sanitária. Orientações gerais para utilização do Sistema Eletrônico de Informações (SEI!MG). Agosto, 2019. 19p.

BRASIL. MINISTÉRIO DA SAÚDE. Resolução RDC nº 67, de 08 de outubro de 2007. Brasília, 2007.